

図書館では新しい本が入荷すると、傷み防止のためにカバー（ブックコート）をかけます。

そこで悩ましいのが「帯」。帯は本をPRするもので本を選ぶ参考になりますが、つけたままではカバーがかけられず、処分される場合がほとんど。

そんななか、志賀町立図書館では帯をうまく活かして話題の本を並べています。



表紙をめくると、カットした帯が貼り付けられています。

どうカットしてどうレイアウトするのかも、司書の腕の見せどころ。

映画化・ドラマ化された本、受賞した本には、表紙にポップもつけられていて、話題の本を楽しく選べます。



■ 志賀町立図書館
925-0141 石川県羽咋郡志賀町高浜町カ1番地2
TEL：0767-32-1740



ビブリオバウムでは
はたらく人をご紹介



やまざき かおる

—— しょくぎょう ——
石川県立図書館 司書
「世界に飛び出す」担当

E 本の発注 から データ登録 ブックコートして
本棚に 並べるまでの 管理

E 世界に 飛び出したことが ないからこそ、
世界に 飛び出すための 本の セレクト

—— とくぎ ——

図書館の 大事な裏方仕事「本の提供」を支えている。モットーは スピーディーに・正確に
利用者の皆さんの 快適な図書館利用に つながると信じて 邁進中

—— このしごとをえらんだりゆう ——

身の回りに 本があるところで働きたい
形・手ざわり・におい etc…物としての本がすき

おきにいの
ビブリオバウム
読書の庭：
季節ごとの 草花が楽しめる
春が 楽しみ
総合カウンター：
利用者さんと 接することができる 貴重な 場所

かいふく
アイテム
1. 温泉
2. 反抗期の息子との
たまのお出かけ
3. 利用者さんの
喜びの声



マイキャレル


ISHIKAWA LIBRARY JOURNAL

2023
March
vol.2

百万石ビブリオバウム を もっと
楽しむための情報誌 を てにいれた！
図書館で 冒険の旅 に出よう
～ 本の世界 編 ～



石川県立図書館
Ishikawa Prefectural Library



利用案内

■ 貸出冊数：10冊まで

■ 貸出期間：3週間（延長1回まで・3週間）

■ 利用者カードを作るとき

当館のホームページや館内の図書検索機から事前に仮登録のうえ、2F総合カウンターで本登録を行ってください。（本登録の際は保険証など住所と氏名が確認できるものが必要です。）※利用者カードの有効期限は5年です。

■ セルフステーションでできること

「図書検索機」では、タイトルや著者名などから本や雑誌を探すことができます。

「セルフ貸出機」の上に借りたい本をまとめて積み、利用者カードのバーコードをかざして冊数を入力すると、貸出処理できます。

「座席予約機」では、グループ活動室、サイレントルームなど利用に当たって予約が必要な場所の予約をすることができます。

■ 本の返し方

館内の「図書返却ポスト」に入れてください。



石川県立図書館
ホームページ



※「キャレルとは 図書館にある
個人用の 閲覧席のこと。
「マイキャレル」では 県立図書館の
様々な機能 や 施設 企画などを
ご紹介します。
図書館 を「あなたのもの」として
ご活用ください！

みんなのしく

マナーを守って百万石ビブリオバウムを楽しみましょう。

- 当館は会話のできる図書館です。
- 閲覧エリアから本を持ちだすときは貸出処理をお願いします。
- 本の複写には申請が必要です。
- 貴重品はご自身で管理しましょう。
- 飲食は決められた場所で。
(閲覧エリアはふたの付いた飲み物のみOK)



石川県立図書館
Ishikawa Prefectural Library



百万石
ビブリオ
バウム

920-0942 石川県金沢市小立野2丁目43番1号
Tel 076-223-9565（代表）

○開館時間

閲覧エリア 平日9:00-19:00 / 土日祝 9:00-18:00
文化交流エリア 平日9:00-21:00 / 土日祝 9:00-18:00

○休館日

月曜日（祝日の場合は火曜日）
年末年始（12/29～1/3）
特別整理期間

○貸スペースの貸出しも可能です [Tel 076-223-9565（代表）]
研修室、だんだん広場、食文化体験スペース、屋外広場

【駐車場】400台/入庫後30分無料、以降30分ごとに100円
(図書館利用者は入庫後3時間無料)

【路線バス】「石川県立図書館」「崎浦・県立図書館口」で下車

土日祝は混雑が予想されます。なるべく公共交通機関をご利用ください。

▶ 百万石ビブリオバウム





1. 本をさがせ！

よみたい
情報収集

利用者カードを手に入れたら、図書館の最も基本的なこと、「本をさがす」ことにチャレンジだ。いろいろな探し方があるので、ダンジョンを効率よくクリアし、さらにコンプリートするために、ぜひ本の探し方をマスターしておいてほしい。

ブラウジング

できがす

本棚をめくりながら、本をパラパラながめつつ探す方法。なんとなく本を探している者向け。ビブリオバウムは表紙を見せて並べている場所が多く、気になるものも見つかりやすい。

冒険者必携 / 広い館内を闇雲に歩いてもなかなか本にはたどりつかない。そこでカウンターなどに設置されている「本棚のマップ」を手に入れてほしい。分類別図書や12テーマに加え、本棚の番号も書かれている。今後の冒険に大いに役立つはずだ。

完全攻略ガイド

北陸屈指の
ダンジョン？
百万石ビブリオバウムに
冒険の旅に
出よう！

図書検索機

できがす

図書館の本を探すなら、やはり検索機。タイトルや著者名など、様々な情報から検索することができるため、ピンポイントの1冊を探しているなら検索機の一択。本の位置を示すマップを表示してマップ入りのレシートを出すこともできる。

【館内コレクション総合検索】

SHOSHO

できがす

ビブリオバウムには、実は本だけではなく古文書や歴史公文書など、様々な資料が存在している。それらを含めた150万近くのすべての資料から検索するならコレ。ウェブサイトなのでスマホからも使えるぞ。

ブックリウム

できがす

文化交流エリア1Fのブックリウムは、15mのスクリーンに映し出される本の集まりを宇宙に見立てたデジタルアート。好きな言葉を選ぶとその言葉に関連する本が星々のように浮かぶ。本の宇宙から気になる本を見つけよう。

2022年に開館した石川県立図書館。館内は広大で、様々な本が各所に散らばる。円形劇場のような「グレートホール」は、弧を描く本棚が折り重なるように配置され、その間のスロープが来館者を緩やかに上階へと誘う。魅力的な閲覧席にも囲まれて時に気になる本をめくりながら館内をめぐり続けていればある種のめまいを感じ、異世界に迷い込んだかと思う者もいるのではないだろうか。様々な場所に本の検索や貸出を行う機器も点在する百万石ビブリオバウムは「北陸屈指のダンジョン」と言っても過言ではない。

2. 本にたどりつけ！

冒険の旅

図書検索機で本を検索したら、レシートを印刷しよう。が、焦りは禁物。「検索結果一覧」の画面でも印刷ボタンはあるのだが、そのまま本のタイトルをクリックして「書誌情報」まで進むのだ。その中の「MAP」のボタンを押すと本の場所が画面に表示され、**マップ入りのレシート**が入手可能になる。

分類別図書のレシート

石川県立図書館 BOOK NAVI

2022年10月10日現在（閉館直前）のデータです

タイトル バフェット合衆国

著者名 ロナルド・W.チャレンジャー

出版者 バンローリング

出版年 2012.1

大きさ 286p 20cm

請求記号 335.13/74ハ

3F / 西 (W)

本棚の番号 W53～W57

その棚の 社会科学

請求記号 335.13/74ハ

3F

あなとは現在 1F/北 (N) にいます

1F

場所に通ったらブックナビで確認！

ブックナビで確認！

場所付近にブックナビが設置されています

本と出会う12のテーマのレシート

石川県立図書館 BOOK NAVI

2022年10月10日現在（閉館直前）のデータです

タイトル めざせFIRE!

著者名 ぼんちよ！

出版者 主婦の友社

出版年 2021.6

大きさ 207p 19cm

請求記号 591/42メ

2F / 北 (N)

本棚の番号 N03

テーマ 仕事を考える働き方を選ぶFIRE 経済的自由をめざして

2F

あなとは現在 1F/北 (N) にいます

1F


場所に通ったらブックナビで確認！

ブックナビで確認！

場所付近にブックナビが設置されています

レシートのマップや本棚のマップなどでおおまかな場所と「本棚の番号」を確認し、移動。本棚の番号は本棚の側面に書かれているアルファベットと数字のこと

レシートの「請求記号」に書いてある上3桁の数字に着目し、本棚の側面に貼られているプレートを確認せよ。ただし、プレートは全ての数字が記載されているわけではないので注意




その棚に並ぶ本の背表紙のシールに注目せよ。棚の本は 334 → 335 → 336 → ...といったように、左から右に数字の順で並んでいるはずだ。シール上段の数字をたどり、次に中段の50音順のカタカナまでたどることができれば目的の本が見つかるだろう

ビブリオバウムの象徴の本棚



今回は、その魅惑のダンジョンで、図書館の最も基本的な使い方である「本をさがす」という点に絞って、いかに効率よくたどりつくか、そのためのテクニックを余すことなく伝授しよう。



check!!
図書館の本は、案内板を起点として左から右に並び



MAP

検索結果画面でこのボタンを押すとマップが表示され目的の本の場所がわかる。マップ付レシートの印刷も可能



マップ付きレシートや本棚のマップなどで大まかな場所や「本棚の番号」を確認して移動

レシートの「テーマ」の2段目の案内板を探す



その付近に、レシートの「テーマ」の3段目の案内板がある。その近くに目的の本があるはずだ



3. 借りる・返す！

そして家へ...

最後は借りる・返すといった手続きや、本を自分では行けない場所から取り寄せる手続きだ。ここまでマスターすれば、このダンジョンはクリアしたも同然。ビブリオマスターとして堂々とビブリオバウムを使いこなせるだろう。

借りる

貸出の手続きは**セルフ貸出機**を使う。カウンターに行く必要はないのだ。基本的にはセルフ貸出機の画面の指示に従って操作すればよい。貸出上限の10冊まで一気に手続きできるぞ。



館内には、図書検索機、座席予約機、セルフ貸出機が一体となった「セルフステーション」が数多く備えられている。

書庫から取り寄せる

100万冊の本のうち実際に手に取れる本は30万冊だ。残りの70万冊は実は地下深くの書庫に眠っている。そして**書庫は魔法のカギが無いと入れない**。しかし安心してほしい。書庫にある本は、ビブリオバウムのスタッフが持ってきてくれる。図書検索機で検索したときに「書庫とりよせ」のボタンがあったら、ぼちっとしよう。15分ほど時間がかかるが、レシート記載の番号がカウンターのモニターに表示されたら本が届いている。スタッフから受け取ろう。

予約する

図書検索機で本を検索して「貸出中」だった場合、検索機から『予約』することができる。また、自宅などの館外からであっても、図書館HPのマイページや電話などから予約することができる。

他の図書館から取り寄せる

百万石ビブリオバウムをもってしても求める本がない…。あきらめるな。他の図書館から取り寄せてビブリオバウムで受け取ることが可能なのだ。2F総合カウンターのスタッフに相談するか、図書館HPの電子申請で申し込むべし。

閲覧エリアを攻略！

閲覧エリアには約30万冊の本が並べられているが、大きく分けて2つの種類の本棚がある。ひとつは、百万石ビブリオバウムの大きな特徴である「本と出会う12のテーマ」が並ぶ本棚だ。そしてもうひとつは「分類別図書」の本棚。それぞれのゾーンについて解説しよう。

本と出会う12のテーマ

4階まで吹き抜けた円形閲覧空間「グレートホール」に面する丸く弧を描く本棚には、身近でなじみ深い12のテーマを切り口に、約7万冊の本が並べられている。館内を見渡すと、『暮らしを広げる』『好奇心を抱く』など、空中に浮かぶような切り文字のサインが目に入るだろう。まさにそこが12テーマの本棚だ。テーマごとの担当司書が、県民に提供したいと思う本を独自の視点でブックアップしている。

特徴はなんといっても、読みやすくわかりやすい本が並び、ということ。これまで読書に親しんでこなかった者もぜひ立ち読みしてほしい。カラフルな表紙が見えるように並んでいるので、眺めながら歩くだけで楽しく、そして辛く式に読みたい本を選ぶことができること請け合いだ。

分類別図書

グレートホールを取り囲む辺縁部は、よく図書館で見まっすぐの本棚が並び「分類別図書」のゾーン。専門的になるが、0・総記から9・文学まで、すべての本が10の分類に分けられている。この分類はNDCとよんで、本の整理の上ではとても使い勝手の良い優れモノなのだ。同じ分野の中からじっくり本を探したいときや、調べものの際に使いやすい。ちなみに「雑誌」は各分類近くの外壁際にあるのだ。

ズラリと並び 狂巻の風景



そのほかの本棚

こどもエリア、郷土エリア、ユニバーサルコーナー、視聴覚コーナー、企画展示コーナーなど、館内の様々な場所に色々なテーマの本が並んでいる。時間のある時はレベル上げも兼ねて館内のいたるところをめくり歩いてほしい。